

包头稀土产品交易所 渤海银行操作手册 (企业版)



渤海银行
CHINA BOHAI BANK

包头稀土产品交易所有限公司
2021 年 1 月

目录

1 签约	1
1.1 签约时间	1
1.2 提示	1
1.3 渤海银行跨行签约	1
2. 出入金操作	3
2.1 提示	3
2.2 渤海银行跨行卡出入金	3
2.2.1 提示	3
2.2.2 入金操作	4
2.2.3 出金操作	5
3 解约	6

1 签约

1.1 签约时间

企业交易商签约时间：工作日 8:30—16:00

1.2 提示

请务必开通网上银行、手机银行服务及电话银行，否则影响出入金。

现渤海银行支持跨行签约的银行为：工商银行、农业银行、中国银行、建设银行、邮政储蓄银行、兴业银行、民生银行、中信银行、光大银行、平安银行、广发银行、浦发银行、华夏银行、上海银行。

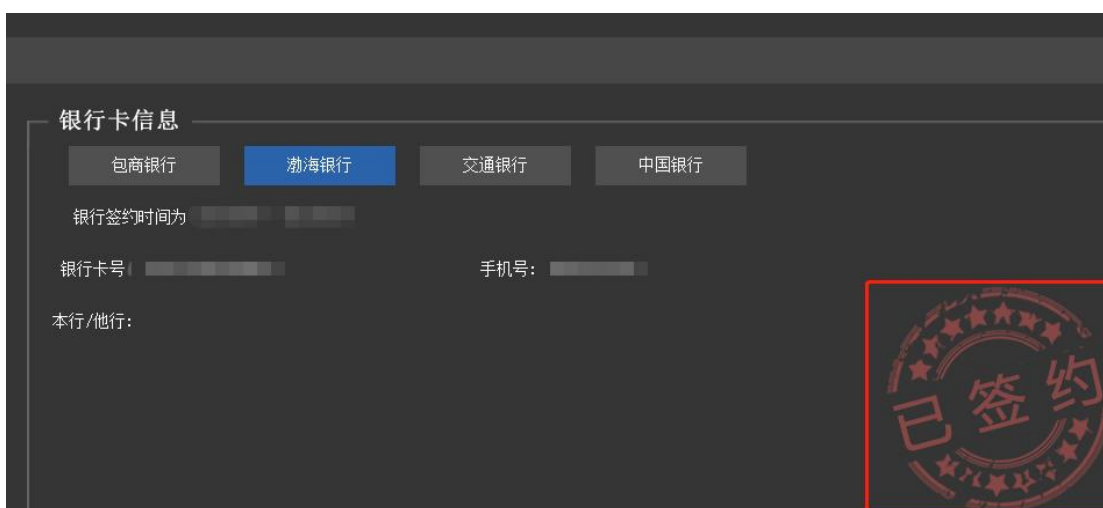
1.3 渤海银行跨行签约

点击客户端“资金管理”→“签约解约”→“渤海银行”，填入上图红色框内需要的信息，输入开户行支行名称与支行行号（查询方法见下文）。点击“签约”，选择“确定”，提示“签约中”，如图1。
切勿输错“银行卡号”!!! 点击“签约”之前务必认真核对所填信息。



图 1

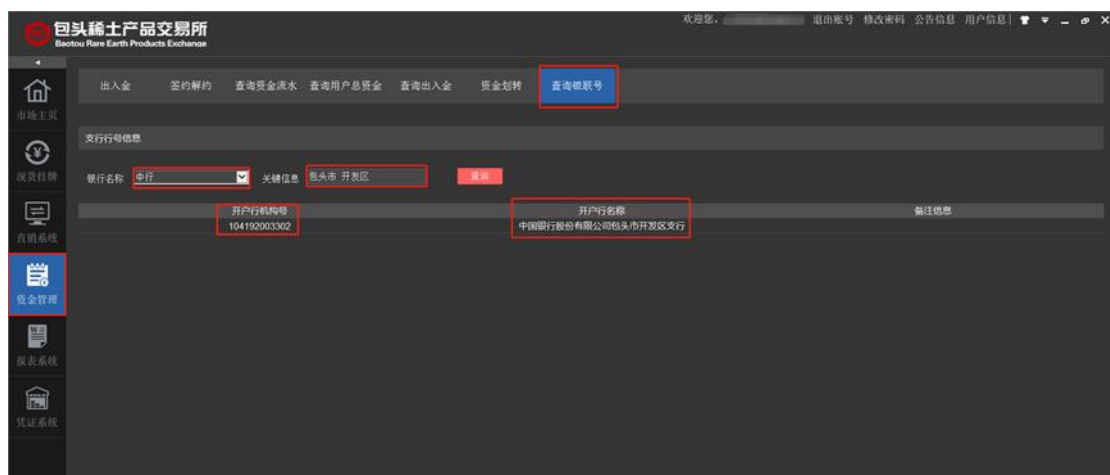
点击“签约”后，交易商会收到渤海银行发送的短信提示，如：
“尊敬的用户：您已预指定渤海银行存管系统，请线下打款 1.00 元进行认证。[渤海银行]”。请务必按照短信提示的金额进行入金（转账）操作（操作方式见 2.2.2），否则会签约失败！且入金金额不定，请按照短信提示操作！



按短信入金完成后，返回客户端界面（如上图），右下角显示“已签约”，则签约成功。

支行行号查询：

如下图所示，点击客户端“资金管理”→“查询银联号”，银行名称选择下拉菜单，关键信息输入开户行所在城市或街道，关键字之间用空格隔开，点击查询，显示“开户行机构号”与“开户行名称”，“开户行机构号”对应“支行行号”，“开户行名称”对应“支行名称”。



2. 出入金操作

2.1 提示

- 1、入金时间：工作日 8:30—16:00；出金时间：工作日 8:30—16:00。
- 2、因银行大额出金报备制度，如有 500 万元以上的出金需要，请提前一个工作日通知稀交所客服部。
- 3、特别提示：
 - ①当日办理入金该资金当日不能出金；
 - ②当日交易所得货款当日不能出金；
 - ③出金金额最多不能超过上一日可用资金。

2.2 渤海银行跨行出入金

2.2.1 提示

入金：跨行签约的交易商进行入金（转账）（注：凡支持转账业

务的支付工具均可操作，如：网上银行、手机银行、柜台、自动柜员机等）。入金因银行到账时间不同可能存在一定延迟，请关注稀交所客户端资金变化！

出金：稀交所电脑客户端或手机 APP 进行出金。

2.2.2 入金操作

预签约成功后联系稀交所客服部查询“内部账号”，入金（转账）时需要填写此账号。客服部联系电话：400-999-3589。



登录跨行银行网银（以建行为例），如上图，选择“转账业务”→“单笔付款”。



* 收款人开户行:

渤海银行 模糊查询 选择开户行后, 您可输入联行号或者关键字进行查找

内蒙古自治区 包头市

渤海银行股份有限公司包头分行

3 请填写交易金额及相关信息

* 金额: (元) 交易限额查询

大写金额:

* 用途: ☒ 设置为默认用途 用途维护

客户方流水号:

定时定频设置: ☐

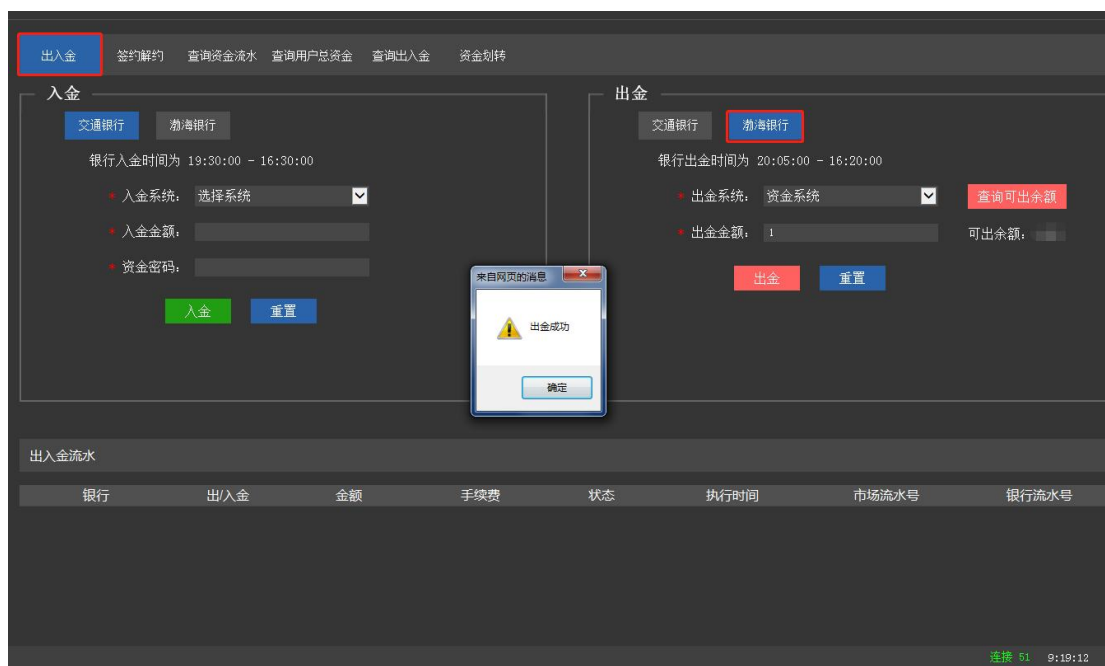
下一步

如上图,“付款人账号”选择做签约的银行账号,填入转账必要信息,“收款人账号”为“内部账号(联系稀交所客服部查询)”,“收款人户名”为“包头稀土产品交易所有限公司”,“收款人开户行”为“渤海银行包头分行”。输入银行网银转账所需信息后(因实际操作银行不同,所需信息可能略有不同),按照界面提示进行后续操作,直至银行提示转账成功。

注:因实际跨行签约的银行不同,入金时银行可能会收取手续费,具体手续费收取标准因银行而异。

2.2.3 出金操作

如下图,点击客户端“资金管理”→“出入金”→“渤海银行”,点击“出金”,确认提示之后弹出“出金成功”提示框。



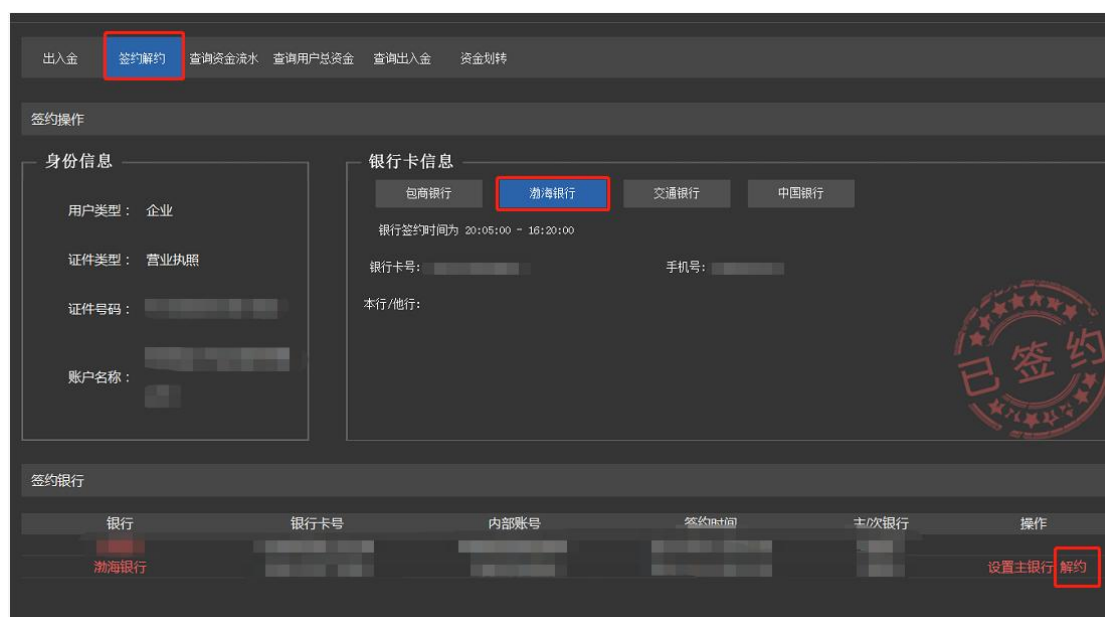
3 解约

解约时间：工作日 8:30—16:00

解约条件：1、交易商持有订货为零，资金为零。

2、当日没有出入金。

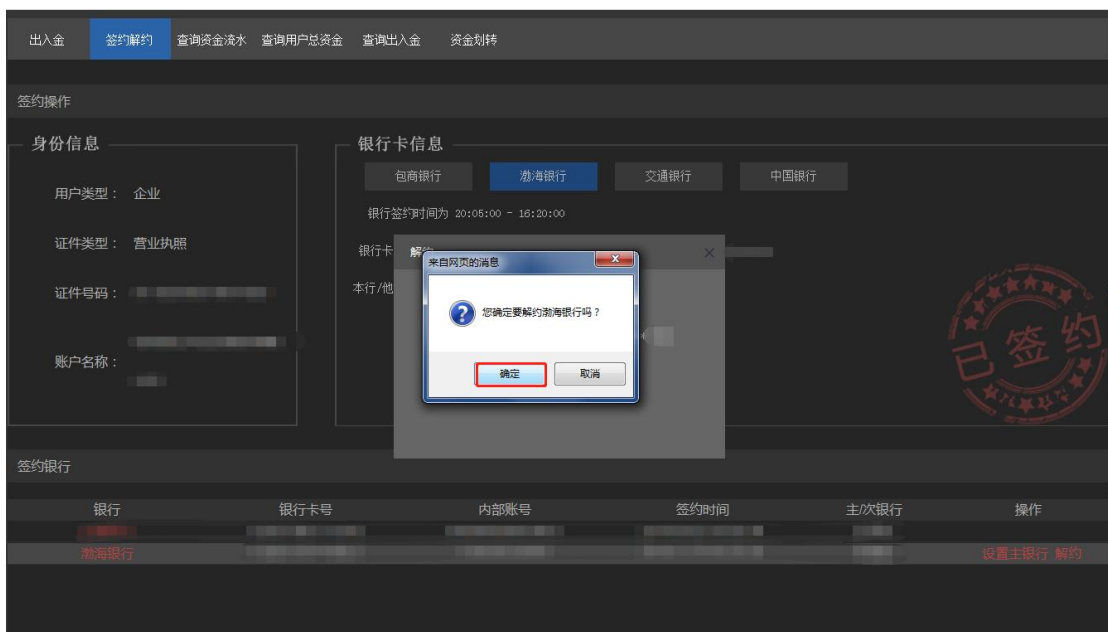
如下图，点击客户端“资金管理”→“签约解约”→“渤海银行”→“解约”。



如下图，弹出提示框，点击“解约”



如下图，弹出确认提示，点击“确认”。



如下图，弹出“解约成功”提示，点击“确认”，完成解约。

